

Proyecto Remote PC

El Puesto de Trabajo 24x7

Grupos de Trabajo RedIRIS 2017



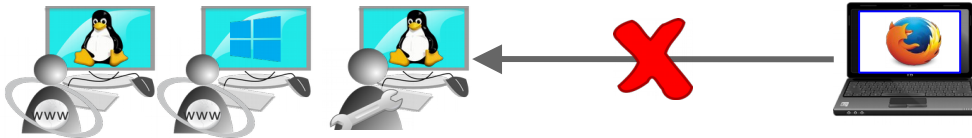
- Arquitectura
- Acceso
- Configurar servidor OpenGnsys
- Preparar equipo modelo
- Acceso a escritorio remoto
- Referencias

Arquitectura

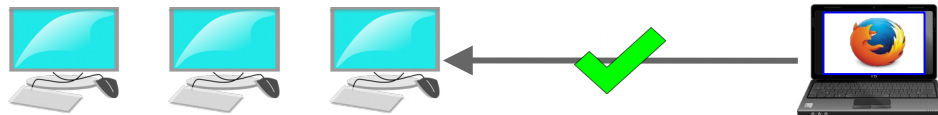


Acceso

Horario de acceso presencial



Horario de acceso remoto




Configurar servidor OpenGnsys



Activar eventos de BD
Activar acceso remoto

- en aulas
- en imágenes




Preparar equipo modelo



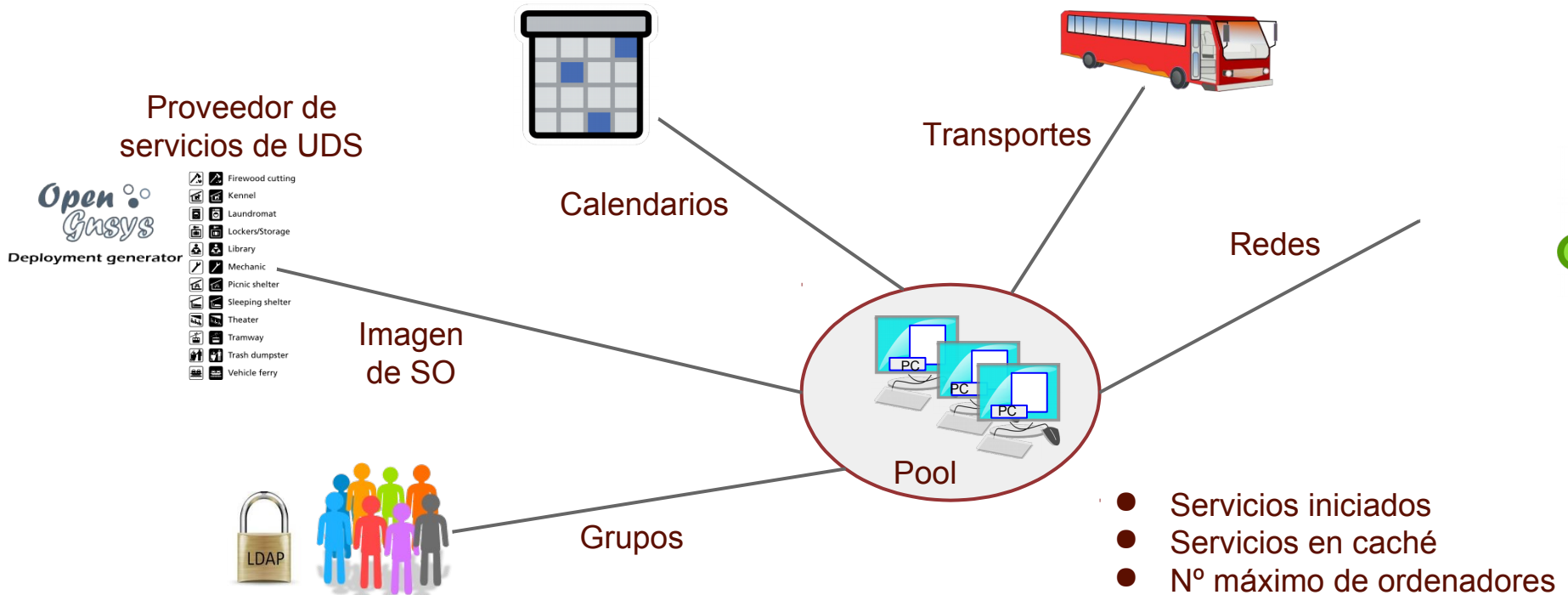
Activar Wake-On-Lan
Instalar sistema operativo

- Instalar OGAgent
- Activar acceso remoto

Crear imagen




Desplegar *pool* de servicios



Acceso a escritorio remoto



Cliente UDS instalado
Acceso en tiempo habilitado
Avisos de fin de sesión
Apagado automático



Referencias

OpenGnsys: <https://opengnsys.es/>

UDS Enterprise: <https://www.udsenderprise.com/es/>

¿PREGUNTAS?

Rafael Sierra (rsierra@us.es)

Ramón M. Gómez (ramongomez@us.es)